ALCALDÍA DE GIRARDOTA

PROCEDIMIENTO:

REGISTRO DEL RIT VIRTUAL

MUNICIPIO DE GIRARDOTA

ALCALDÍA DE GIRARDOTA

REGISTRAR RIT VIRTUAL - CONTRIBUYENTES

Los procedimientos que se numeran a continuación tienen como objetivo presentar a los contribuyentes, los pasos que se deben de completar para realizar el **Registro Información Tributaria (RIT)**a través de la **Central de Trámites Virtual del Municipio de Girardota**.

PROCEDIMIENTOS:

1. Registrar un usuario en la Central de Trámites Virtuales del Municipio de Girardota
2. Acceder al Trámite para el Registro de la Información Tributaria (RIT)
3. Leer las Instrucciones del Trámite Virtual
4. Solicitar las Firmas Electrónicas para completar el RIT
5. Iniciar y completar el Formulario del RIT
6. Adjuntar los documentos requeridos por el RIT
7. Confirmar los datos del formulario y de los documentos adjuntos del RIT
8. Firmar y Enviar el Formulario del RIT a la Oficina de Impuestos del Municipio de Girardota
9. Revisar Respuesta Oficina de Impuestos Municipio de Girardota, revisar el correo registrado en el RUT, este será el correo de notificación.

DESCRIPCIÓN DE LOS PROCESOS:

1. REGISTRAR USUARIO EN CENTRAL DE TRÁMITES VIRTUALES DEL MUNICIPIO DE GIRARDOTA

El paso inicial para completar y enviar el Formulario del Registro de la Información Tributaria (RIT), es acceder a la Central de Trámites Virtuales del Municipio de Girardota y registrar el usuario (a) con el (la) que va a poder completar los diferentes trámites habilitados.

De esta manera debe acceder al siguiente enlace y seleccionar **"nuevo registro".**

Enlace Central de Trámites Municipio de Girardota:

https://girardotaweb.com/centraltramites/logincontribuyente.aspx

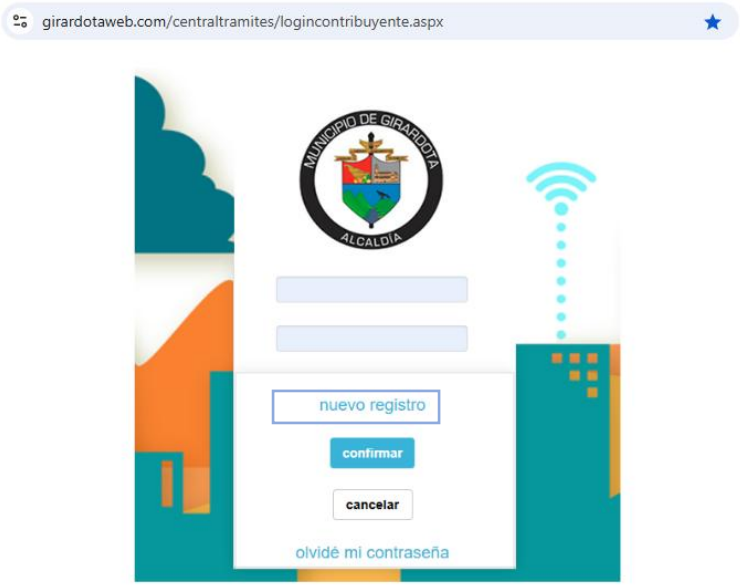

Seguidamente, luego de seleccionar **"nuevo registro"** será expuesto el Formulario de Registro, que se debe completar para obtener las credenciales de acceso.

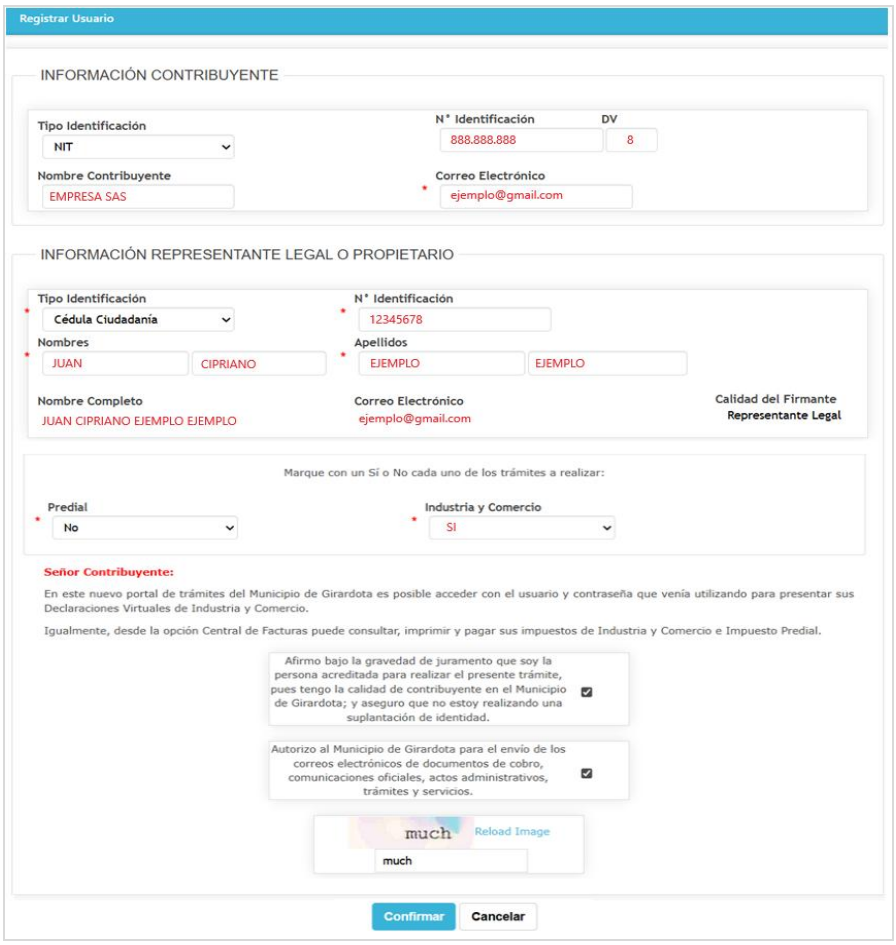

Formulario de Registro

Una vez, complete el formulario se genera el siguiente mensaje y al correo electrónico suministrado se enviará un mensaje con las credenciales de acceso.

Recuerde: que el correo que DEBE registrar es el que tengas inscrito en el RUT, de lo contrario será rechazado su registro.

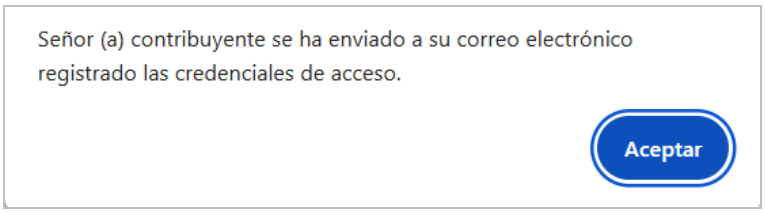

Confirmación de Registro

Email Credenciales de Accesos

2. ACCEDER AL TRÁMITE PARA EL REGISTRO DE LA INFORMACIÓN TRIBUTARIA (RIT)

Teniendo un usuario registrado y las credenciales de acceso en el correo electrónico, puede ir de nuevo al enlace de la Central de Trámites del Municipio de Girardota (Paso 1), ingresar sus credenciales y acceder a los **Trámites de Industria y Comercio.**

Enlace Central de Trámites Municipio de Girardota:
https://girardotaweb.com/centraltramites/logincontribuyente.aspx

PORTAL DE TRÁMITES

Luego de acceder a los trámites de Industria y Comercio, se va a encontrar un panel con todos los trámites relacionados. En este caso debe seleccionar la opción **RIT Virtual.**

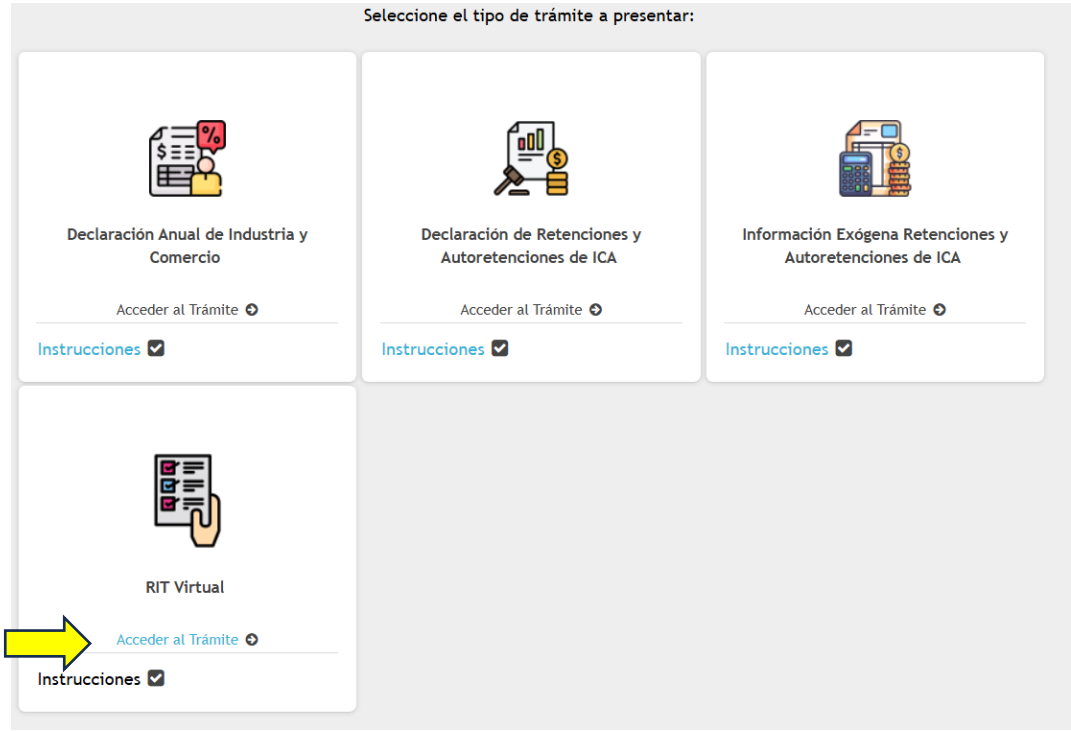

Trámites Industria y Comercio

Una vez, seleccione la opción de **RIT Virtual**, será dirigido al siguiente panel de Trabajo. En los siguientes puntos se explicará en detalle, cada una de las acciones que debe de realizar.

Panel de Trabajo RIT Virtual

3. LEER LAS INSTRUCCIONES DEL TRÁMITE VIRTUAL

Desde el siguiente Panel de Trabajo un ciudadano puede completar el registro, firmar y enviar el Formulario de Registro de Información Tributaria (RIT)

Panel de Trabajo RIT Virtual

Desde el botón de Instrucciones

se puede consultar el paso a paso del trámite virtual. **(El presente documento)**

Desde el botón 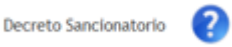

puede encontrar las instrucciones para diligenciar el Formulario del RIT.

INSTRUCCIONES PARA DILIGENCIAR EL FORMULARIO RIT Y/O ACTUALIZACIÓN DEL RIT

A. INFORMACIÓN GENERAL

- Escoja una opción Si se trata de inscripción, actualización o cancelación de la matrícula en Ica.
- Escoja una opción si el contribuyente es Permanente con domicilio en Girardota, ocasional o retenedor de ica
- Régimen Tributario al que pertenece: marcar solo una opción si es Persona natural no responsable de iva (antes régimen simplificado), régimen común, gran contribuyente, régimen especial, régimen simple.
- Fecha de inicio de actividades en Girardota: indicar en el orden de día, mes y año el inicio de actividades en Girardota.

B. DATOS DEL ESTABLECIMIENTO COMERCIAL

- - Razón social: indicar nombres y apellidos completos o nombre del establecimiento comercial a registrar en el RIT (registro único tributario) en Girardota.
- No. de cedula o Nit: escribir el documento de identidad como se enceuntra en el RUT, sin digito de verificación (DV)
- Dirección del establecimiento comercial en Girardota o dirección de notifcación si no tiene establecimeinhto comercial en Girardota: indicar dirección completa de ubicación física, si no tiene establecimiento en este municipio colocar la dirección de notificación registrada en el Rut.
- Número deTeléfono fijo: indicar teléfono fijo de contacto
- Numero de Celular: indicar número de celular de contacto
- Correo electrónico de notificación: colocar el correo de notificación indicado en el Rut.
- Tiene avisos: marque una (x) en sí o no en el caso de que el contribuyente tenga avisos.
- Dirección de notificación Judicial: indicar dirección física de notificación indicada en el registro de cámara de comercio.

Instrucciones RIT

4. SOLICITAR LAS FIRMAS ELECTRÓNICAS PARA COMPLETAR EL RIT

Luego de leer las instrucciones, el paso siguiente es solicitar las credenciales de firmado electrónico para incluir en su Registro de Información Tributaria RIT.

Panel de Trabajo RIT Virtual

El botón **2. Solicitar Firmas** le va a permitir a los ciudadanos solicitar las credenciales de firmado. Al confirmar la solicitud de firmas, será enviado un mensaje con las credenciales de firmado al correo electrónico registrado.

Solicitar Firma Electrónica

El siguiente es un ejemplo del mensaje que debe llegar al correo electrónico registrado al momento de registrarse como usuario de la Central de Trámites del Municipio de Girardota

Correo Credenciales de Firma

5. INICIAR Y COMPLETAR EL FORMULARIO DEL RIT

Una vez cuenta con las credenciales de firmado, se puede oprimir el botón **3. Registrar RIT** para iniciar a completar el Formulario RIT.

Es importante tener presente los diferentes estados por los que va a pasar el Formulario de Registro de la Información Tributaria RIT:

Estados del Formulario de RIT:

- **Borrador:** permite editar el formulario y los adjuntos en cualquier momento.
- **Confirmado Sin Firmar:** no es posible editar el Formulario, el paso siguiente es firmar.
- **Firmado Sin Radicar:** el formulario RIT ha sido completado en su totalidad por parte de los ciudadanos y solo se encuentra pendiente de aprobación por parte de la Oficina de Impuesto del Municipio de Girardota.
- **Radicado Aprobado:** el formulario del RIT ha sido APROBADO por parte del Municipio de Girardota y es posible completar otros trámites de Industria y Comercio como presentar Declaraciones Anuales y Bimestrales.

> **Nota:** ***Cuando el Municipio de Girardota rechace un Formulario de RIT, los ciudadanos pueden volver a completar la información y enviarlo con las correcciones solicitadas, sin ningún costo.***

Teniendo claro los **ESTADOS** por los que va a atravesar su RIT, luego de oprimir el botón **3. Registrar RIT** puede iniciar a completar el Formulario.

Panel de Trabajo RIT Virtual

Recuerde que puede leer las instrucciones de cada campo del RIT en el Decreto Sancionatorio

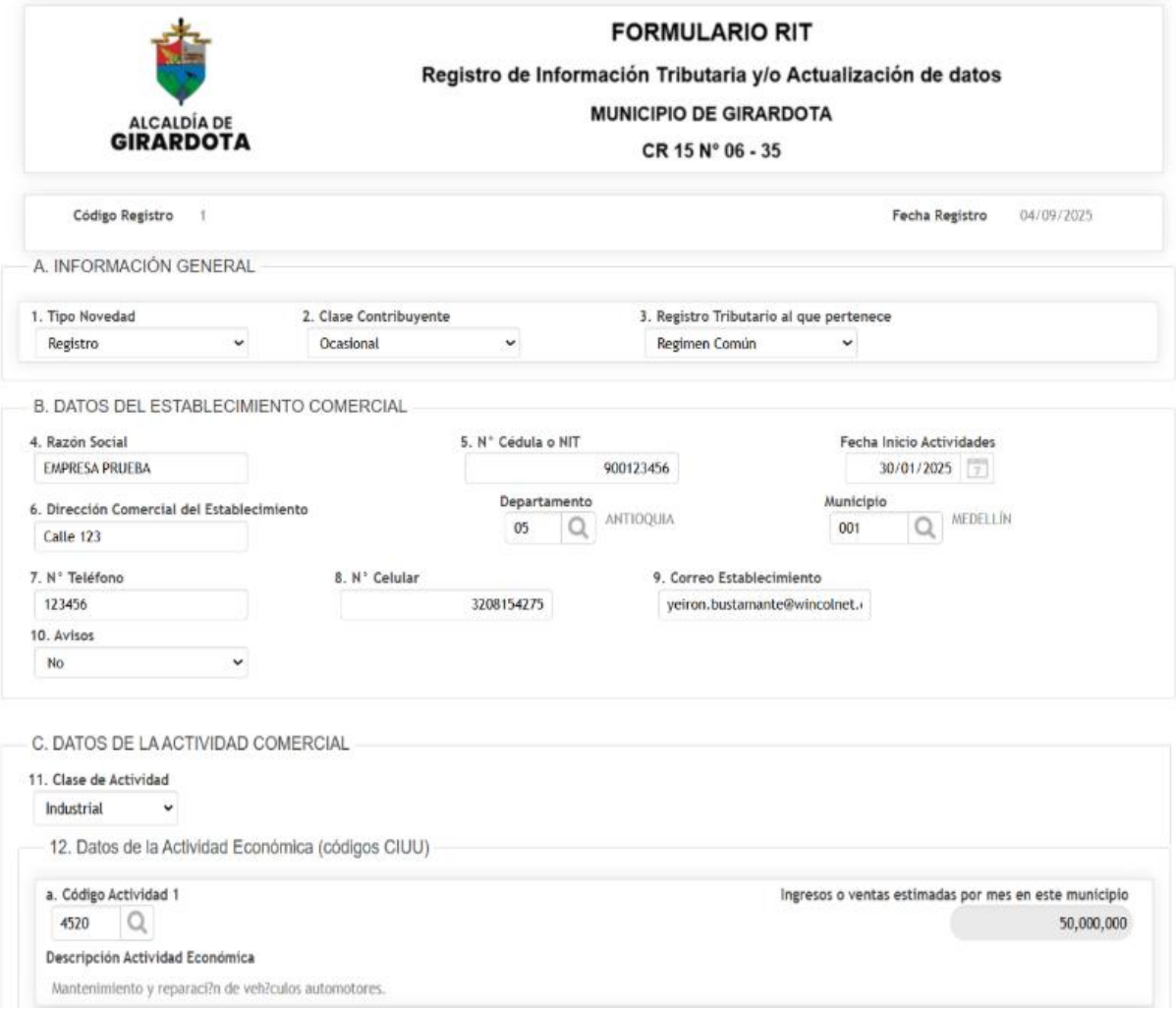

ALCALDÍA DE GIRARDOTA

FORMULARIO RIT

Registro de Información Tributaria y/o Actualización de datos

MUNICIPIO DE GIRARDOTA

CR 15 N° 06 - 35

Código Registro 1 | Fecha Registro 04/09/2025

A. INFORMACIÓN GENERAL

1. Tipo Novedad: Registro
2. Clase Contribuyente: Ocasional
3. Registro Tributario al que pertenece: Regimen Común

B. DATOS DEL ESTABLECIMIENTO COMERCIAL

4. Razón Social: EMPRESA PRUEBA
5. N° Cédula o NIT: 900123456
Fecha Inicio Actividades: 30/01/2025
6. Dirección Comercial del Establecimiento: Calle 123
Departamento: 05 ANTIOQUIA
Municipio: 001 MEDELLÍN
7. N° Teléfono: 123456
8. N° Celular: 3208154275
9. Correo Establecimiento: yeiron.bustamante@wincolnet.
10. Avisos: No

C. DATOS DE LA ACTIVIDAD COMERCIAL

11. Clase de Actividad: Industrial

12. Datos de la Actividad Económica (códigos CIUU)

a. Código Actividad 1: 4520
Ingresos o ventas estimadas por mes en este municipio: 50,000,000
Descripción Actividad Económica: Mantenimiento y reparaci?n de veh?culos automotores.

Al confirmar el Formulario del Registro de la Información Tributario, por primera vez se va a crear un registro en el Panel de Trabajo en estado **BORRADOR.**

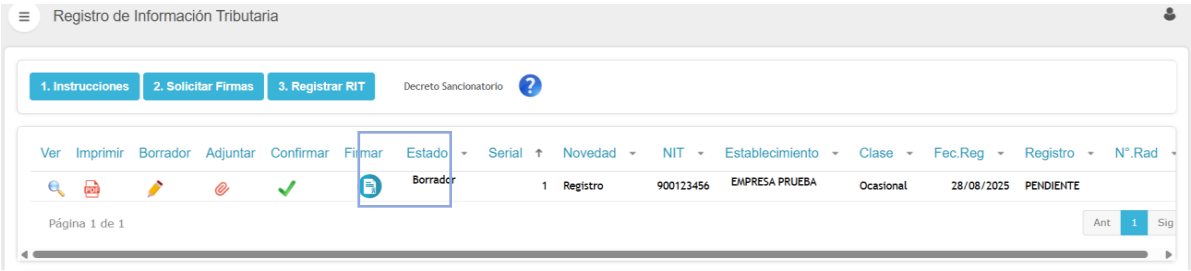

Ilustración 1

En el panel de trabajo se van a visualizar los siguientes botones, que van a permitir completar las diferentes acciones para enviar su Formulario RIT a la Oficina de Impuestos del Municipio de Girardota:

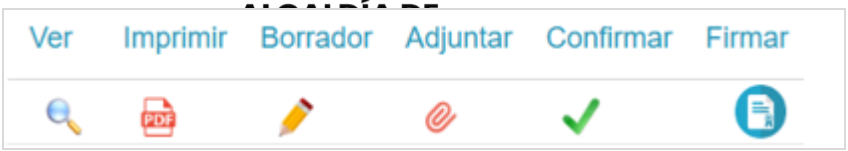

Detalle Botones del Panel de Trabajo:

- Este botón permite visualizar el Formulario del RIT.
- Este botón permite imprimir en PDF el Formulario del RIT en sus diferentes estados.
- Este botón permite editar los datos del Formulario del RIT.

  (Solo se puede acceder en Estado Borrador)

- Este botón permite adjuntar los documentos que deben acompañar el Formulario del RIT.
- Este botón permite confirmar los datos del Formulario del RIT y de los adjuntos.

  (Después de la confirmación, NO es posible editar el Formulario ni los adjuntos)

- Este botón permite firmar el Formulario del RIT y enviar para revisión a la Oficina de Impuestos del Municipio de Girardota.

A continuación, se presenta un ejemplo del PDF del Formulario del RIT en Estado **BORRADOR** **(En el pie de página se observa el estado del RIT)**

C. DATOS DE LA ACTIVIDAD COMERCIAL

11. Clase de Actividad

☐ Comercial ☒ Industrial ☐ Servicios ☐ Financiero ☐ Otra actividad, cual?

12. Datos de la Actividad Económica (codigos CIUU)

a. Código Actividad 1: 4290 — Ingresos o ventas estimadas por mes en este municipio $ 154,000,000

Descripción de la Actividad Económica: Construcci?n de otras obras de ingenier?a civil.

b. Código Actividad 2: — Ingresos o ventas estimadas por mes en este municipio $ 0

Descripción de la Actividad Económica:

D. PROPIETARIO-REPRESENTANTE LEGAL

13. Propietario o Representante Legal: YEIRON BUSTAMANTE — N° Ident. 1054923994

14. Dirección de Notificación: Calle 123 — N° Tel. 123456

15. Correo electrónico de notificación: yeiron.bustamante@wincolnet.com

G. FIRMAS Y FECHA DE RECEPCIÓN

21. Contribuyente o Representante Legal
Firma del Contribuyente

N° RADICADO:

FECHA :

YEIRON BUSTAMANTE

☒ CC ☐ CE 1054923994

BORRADOR RIT

Formulario RIT Estado BORRADOR

6. ADJUNTAR LOS DOCUMENTOS REQUERIDOS POR EL RIT

Una vez el ciudadano ya cuenta con el registro del Formulario del RIT en estado BORRADOR, a través del botón puede adjuntar los documentos requeridos por el Registro de Información Tributaria RIT

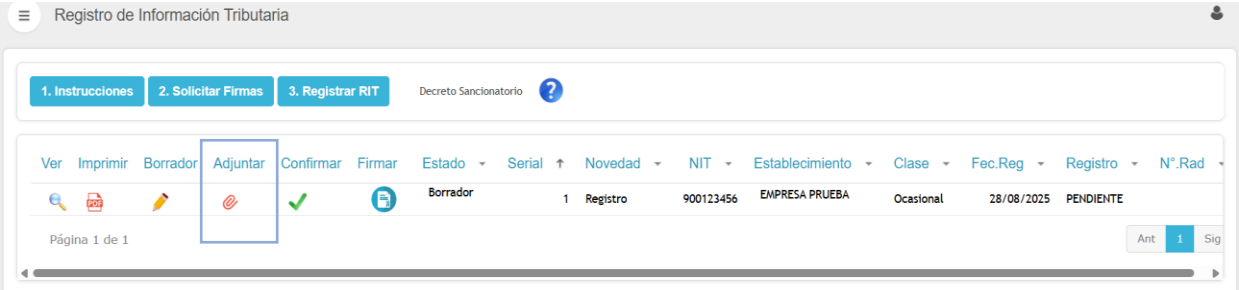

Luego de oprimir el botón será llevado al panel de adjuntar documentos.

En este panel se encuentran los diferentes documentos solicitados por la Oficina de Impuestos del Municipio de Girardota.

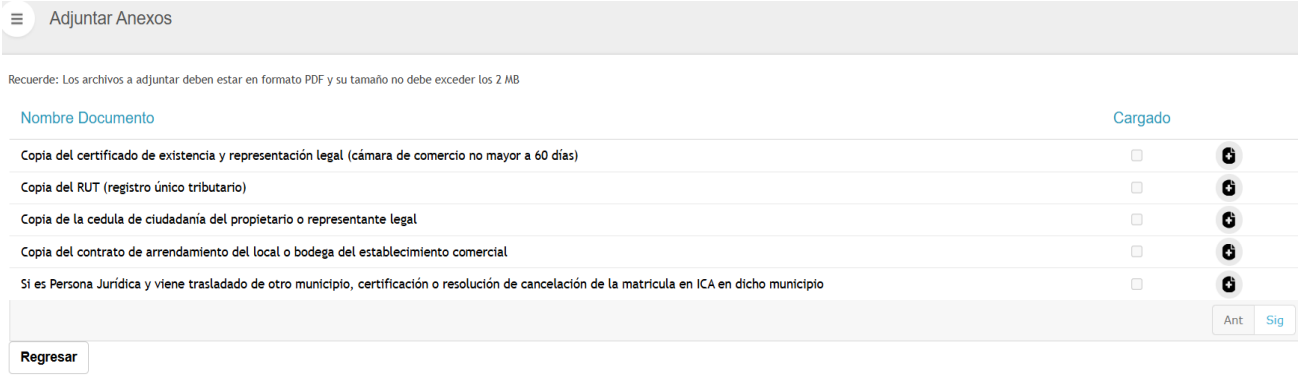

Panel de Adjuntar Documentos

El botón , que se encuentra en cada documento, le va a permitir adjuntar el documento seleccionado.

Desde el botón + Agregar archivos... puede adjuntar un documento y al confirmar queda cargado en el Panel de Documentos Adjuntos.

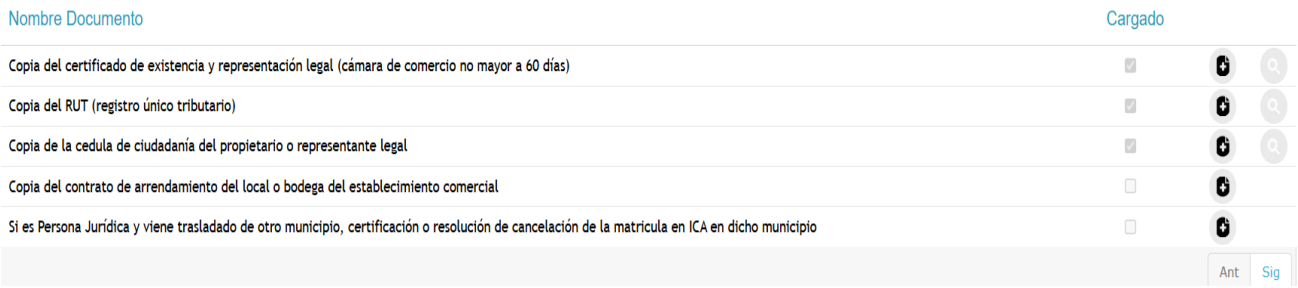

El botón le permite consultar el documento anteriormente cargado.

Nota: ***Obligatorio adjuntar Copia de Cámara de Comercio (1), Copia del RUT (2) y Copia de la Cédula de Ciudadanía (3).***

7. CONFIRMAR LOS DATOS DEL FORMULARIO Y DE LOS DOCUMENTOS ADJUNTOS DEL RIT

Una vez el ciudadano ya se encuentra completamente seguro de la información del Formulario del RIT y de los documentos adjuntos; a través del botón , puede confirmar los datos, para luego proceder a firmar y enviar la información al Municipio de Girardota.

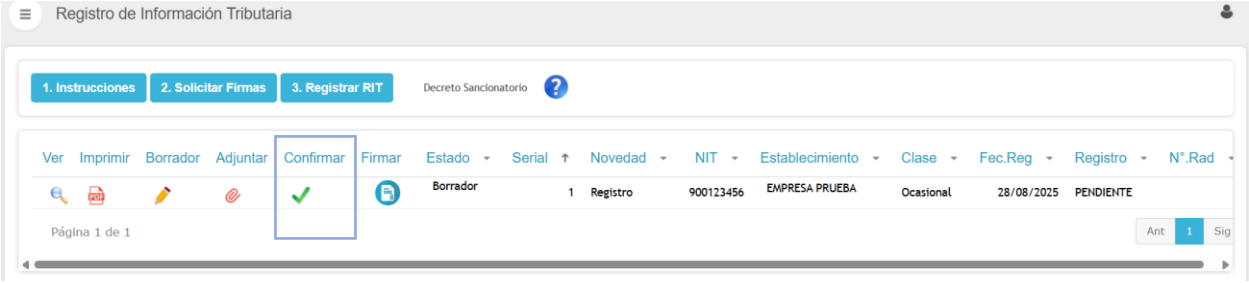

Panel de Trabajo RIT

Al oprimir el botón , va a salir el siguiente mensaje para ser confirmado por el ciudadano.

Mensaje de Confirmación

Luego de la acción anterior su Formulario de RIT va a cambiar a estado **CONFIRMADO SIN FIRMAR**

Panel de Trabajo RIT en Estado CONFIRMADO SIN FIRMAR

Al imprimir el Formulario del RIT, en el pie de página el reporte PDF se va a encontrar RIT **CONFIRMADO SIN FIRMAR**

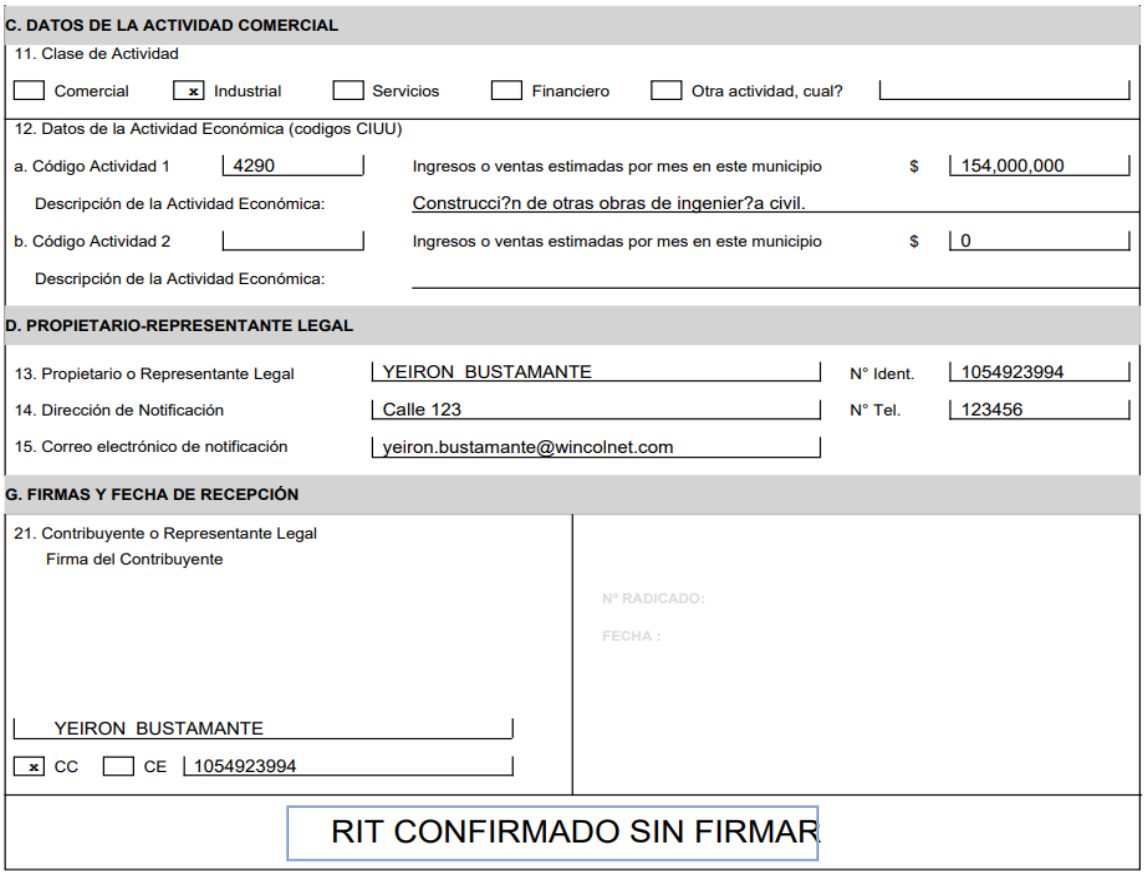

C. DATOS DE LA ACTIVIDAD COMERCIAL

11. Clase de Actividad

☐ Comercial ☒ Industrial ☐ Servicios ☐ Financiero ☐ Otra actividad, cual?

12. Datos de la Actividad Económica (codigos CIUU)

a. Código Actividad 1: 4290 — Ingresos o ventas estimadas por mes en este municipio $ 154,000,000

Descripción de la Actividad Económica: Construcci?n de otras obras de ingenier?a civil.

b. Código Actividad 2: — Ingresos o ventas estimadas por mes en este municipio $ 0

Descripción de la Actividad Económica:

D. PROPIETARIO-REPRESENTANTE LEGAL

13. Propietario o Representante Legal: YEIRON BUSTAMANTE — N° Ident. 1054923994

14. Dirección de Notificación: Calle 123 — N° Tel. 123456

15. Correo electrónico de notificación: yeiron.bustamante@wincolnet.com

G. FIRMAS Y FECHA DE RECEPCIÓN

21. Contribuyente o Representante Legal
Firma del Contribuyente

N° RADICADO:

FECHA :

YEIRON BUSTAMANTE

☒ CC ☐ CE 1054923994

RIT CONFIRMADO SIN FIRMAR

Formulario RIT Estado CONFIRMADO SIN FIRMAR

8. FIRMAR Y ENVIAR EL FORMULARIO DEL RIT A LA OFICINA DE IMPUESTOS DEL MUNICIPIO DE GIRARDOTA

Luego de confirmar el Formulario del RIT, a través del botón ; el ciudadano puede firmar y enviar la información al Municipio de Girardota, para su debida revisión.

Panel de Trabajo RIT

Una vez, oprime el botón anterior el siguiente Panel de Firmado será visualizado, donde debe agregar el **Código de Firmado** que ha sido enviado previamente al correo electrónico registrado.

Panel de Firmado

Cuando el código introducido es **correcto** en el navegador de internet va a ser mostrado el siguiente mensaje.

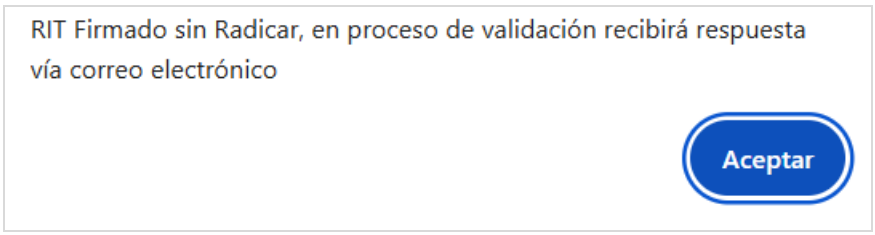

Mensaje Formulario RIT Firmado

Luego de cerrar el siguiente mensaje y volver a cargar la pantalla del Panel de Trabajo del RIT, el ciudadano puede observar que el estado del Formulario ha cambiado a **FIRMADO SIN RADICAR**

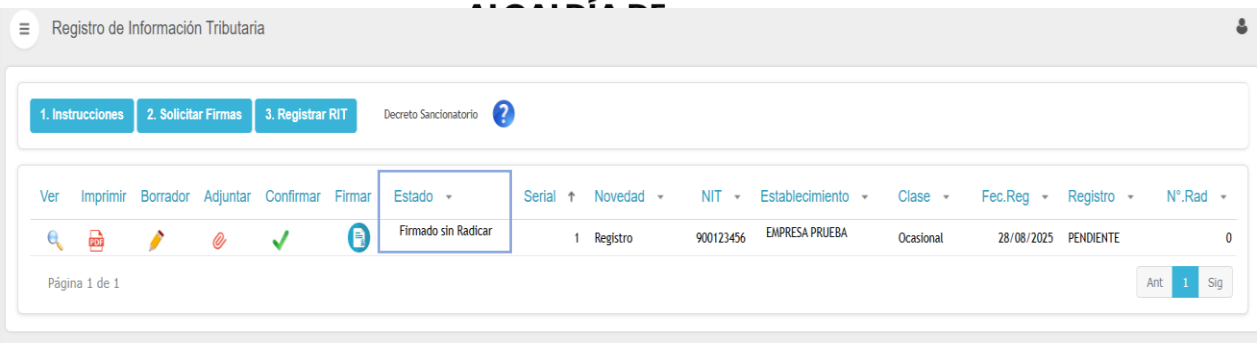

Panel de Trabajo RIT – Estado FIRMADO SIN RADICAR

Finalmente, al imprimir el Formulario del RIT desde el botón , se va a encontrar con la firma electrónica de la acción anterior y en el pie de página se presenta el Formulario del RIT en Estado **FIRMADO SIN RADICAR**:

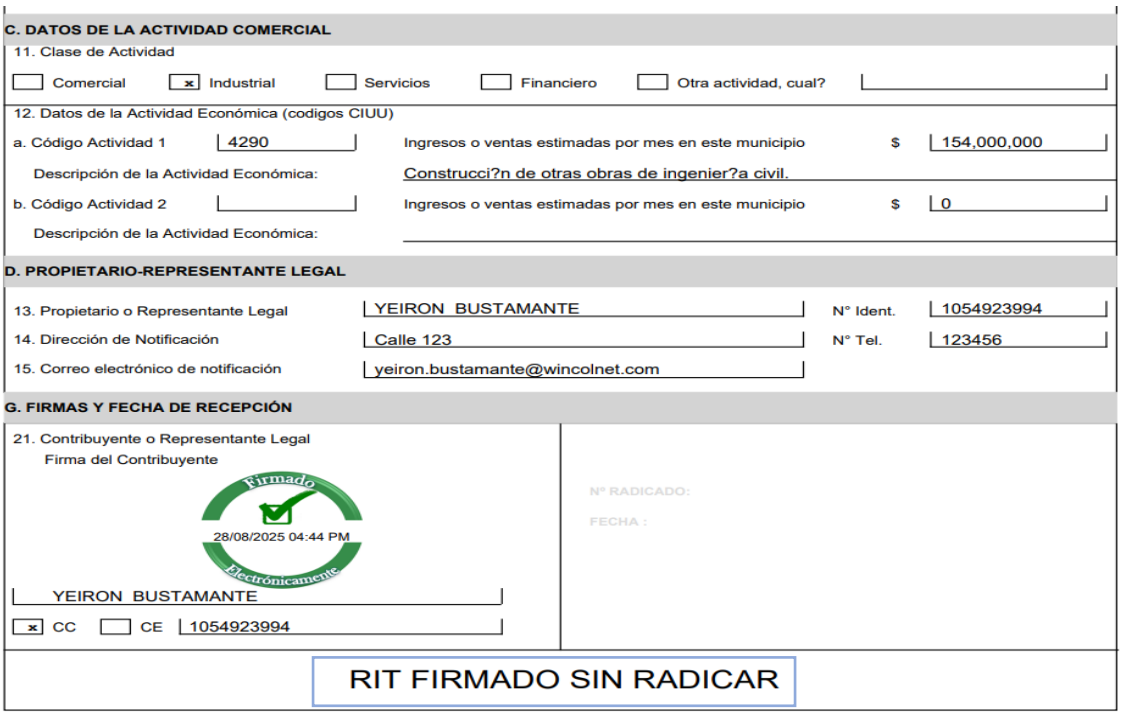

C. DATOS DE LA ACTIVIDAD COMERCIAL

11. Clase de Actividad

☐ Comercial ☒ Industrial ☐ Servicios ☐ Financiero ☐ Otra actividad, cual?

12. Datos de la Actividad Económica (codigos CIUU)

a. Código Actividad 1: 4290 — Ingresos o ventas estimadas por mes en este municipio $ 154,000,000

Descripción de la Actividad Económica: Construcci?n de otras obras de ingenier?a civil.

b. Código Actividad 2: — Ingresos o ventas estimadas por mes en este municipio $ 0

Descripción de la Actividad Económica:

D. PROPIETARIO-REPRESENTANTE LEGAL

13. Propietario o Representante Legal: YEIRON BUSTAMANTE — N° Ident. 1054923994

14. Dirección de Notificación: Calle 123 — N° Tel. 123456

15. Correo electrónico de notificación: yeiron.bustamante@wincolnet.com

G. FIRMAS Y FECHA DE RECEPCIÓN

21. Contribuyente o Representante Legal

Firma del Contribuyente

Firmado Electrónicamente 28/08/2025 04:44 PM

YEIRON BUSTAMANTE

☒ CC ☐ CE 1054923994

N° RADICADO:

FECHA :

RIT FIRMADO SIN RADICAR

Este es el último paso que realiza el ciudadano para el registro virtual del Formulario del RIT.

El paso siguiente es la **revisión y respuesta de la Oficina de Impuestos** del Municipio de Girardota, la cual será enviada al correo electrónico registrado.

NOTAS:

- La respuesta de la Oficina de Impuestos puede ser **APROBADO** o **RECHAZADO,** y en ambos casos serán comunicadas al correo electrónico registrado (Correo registrado en el rut)

- Un Formulario del RIT puede ser **rechazado**, sí los documentos adjuntos son incorrectos.

- En el siguiente punto encuentra la explicación en ambos casos.

- El Número de Radicado y la Fecha de Radicación serán visibles solo cuando la Oficina de Impuestos del Municipio de Girardota **apruebe** el Formulario del RIT.

9. REVISAR RESPUESTA OFICINA DE IMPUESTOS DEL MUNICIPIO DE GIRARDOTA

Este punto consiste en revisar la respuesta enviada por la Oficina de Impuestos del Municipio de Girardota al correo electrónico del ciudadano con la respuesta de la **APROBACIÓN** o **RECHAZO**, del Formulario de Registro de Información Tributaria RIT.

APROBACIÓN DEL FORMULARIO RIT

Cuando los documentos adjuntos son correctos al igual que la información suministrada en el Registro de la Información Tributaria RIT, un correo como el siguiente será enviado por parte del Municipio de Girardota, indicando que ya puede consultar su trámite del RIT **APROBADO.**

RADICADO RIT VIRTUAL MUNICIPIO DE GIRARDOTA Externo Recibidos ×

CENTRAL DE TRAMITES GIRARDOTA <centraldetramites@girardota.gov.co>
para mí

Señor(a) Contribuyente:

Nombre: YEIRON BUSTAMANTE

EMPRESA PRUEBA

El Número de Radicado y Fecha de Aprobación de su RIT Virtual es: **1 - 28/08/25**

Link de Acceso: https://girardotaweb.com/centraltramites/logincontribuyente.aspx

Usuario de Acceso: 900123456

Contraseña de Acceso: 0MoMgpod

"Recuerde que puede modificar su contraseña de acceso una vez ingrese al aplicativo"

Correo Aprobación del RIT

Al momento de consultar el Panel de Trabajo del RIT se va a encontrar que el Formulario se encuentra en estado **RADICADO – APROBADO.**

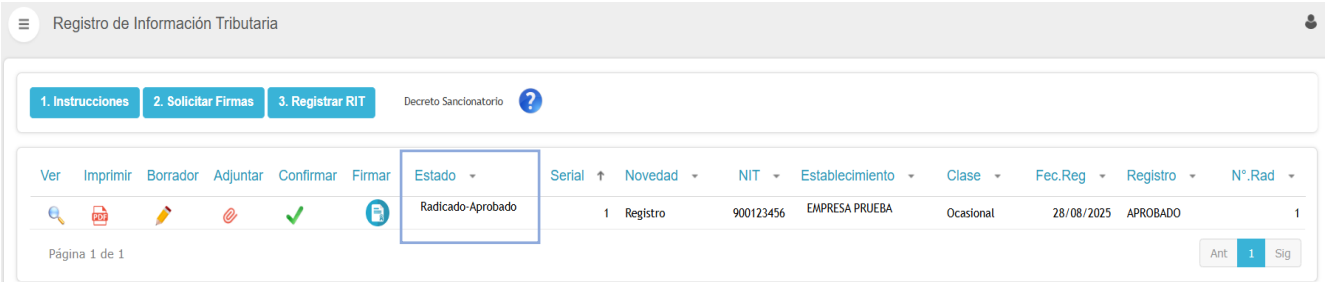
Registro de Información Tributaria

1. Instrucciones | 2. Solicitar Firmas | 3. Registrar RIT | Decreto Sancionatorio

Ver	Imprimir	Borrador	Adjuntar	Confirmar	Firmar	Estado	Serial	Novedad	NIT	Establecimiento	Clase	Fec.Reg	Registro	N°.Rad
						Radicado-Aprobado	1	Registro	900123456	EMPRESA PRUEBA	Ocasional	28/08/2025	APROBADO	1

Página 1 de 1 Ant 1 Sig

Panel de Trabajo RIT – Estado RADICADO - APROBADO

Finalmente, al imprimir el Formulario del RIT desde el botón , se va a encontrar con la firma electrónica y en el pie de página se presenta el Formulario del RIT en Estado **RADICADO – APROBADO,** con el número de radicado asignado por la Oficina de Impuesto y su respectiva fecha.

C. DATOS DE LA ACTIVIDAD COMERCIAL

11. Clase de Actividad

☐ Comercial ☒ Industrial ☐ Servicios ☐ Financiero ☐ Otra actividad, cual?

12. Datos de la Actividad Económica (codigos CIUU)

a. Código Actividad 1: 4290 — Ingresos o ventas estimadas por mes en este municipio $ 154,000,000

Descripción de la Actividad Económica: Construcci?n de otras obras de ingenier?a civil.

b. Código Actividad 2: — Ingresos o ventas estimadas por mes en este municipio $ 0

Descripción de la Actividad Económica:

D. PROPIETARIO-REPRESENTANTE LEGAL

13. Propietario o Representante Legal: YEIRON BUSTAMANTE — N° Ident. 1054923994

14. Dirección de Notificación: Calle 123 — N° Tel. 123456

15. Correo electrónico de notificación: yeiron.bustamante@wincolnet.com

G. FIRMAS Y FECHA DE RECEPCIÓN

21. Contribuyente o Representante Legal

Firma del Contribuyente

Firmado
28/08/2025 04:50 PM
Electrónicamente

YEIRON BUSTAMANTE

☒ CC ☐ CE 1054923994

Nº RADICADO: **1**

FECHA : **28/08/2025**

RIT RADICADO-APROBADO

Formulario RIT - Estado RADICADO - APROBADO

Nota: La aprobación de este RIT Virtual habilita a su comercio para presentar los siguientes trámites virtuales del Municipio de Girardota:

Declaración Anual de Industria, Comercio y Asociados (ICA).

Declaración Bimestral de Retenciones y Autorretenciones de ICA.

Rendición Exógena ICA.

RECHAZO DEL FORMULARIO RIT

Cuando los documentos adjuntos son incorrectos o la información suministrada en el

Registro de la Información Tributaria RIT no concuerda con los adjuntos, un correo como el siguiente será enviado por parte del

Municipio de Girardota, indicando que su trámite virtual del Formulario del RIT fue **RECHAZADO** y su debida observación de corrección, para que pueda corregirlo y cargarlo nuevamente.

RECHAZO RIT VIRTUAL MUNICIPIO DE GIRARDOTA Externo Recibidos ×

CENTRAL DE TRAMITES GIRARDOTA <centraldetramites@girardota.gov.co> jue, 21
para mí

Señor(a) Contribuyente:

Nombre: YEIRON BUSTAMANTE

EMPRESA PRUEBA

Su trámite de RIT Virtual fue RECHAZADO por los siguientes motivos:

COPIA RUT (DOCUMENTO INCORRECTO)

NOTA: El formulario será devuelto a estado Borrador para que modifique los datos necesarios y/o adjunte los archivos correctos

Link de Acceso: https://girardotaweb.com/centraltramites/logincontribuyente.aspx

Usuario de Acceso: 900123456

Contraseña de Acceso: 0MoMgpod

Código para firmado Representante Legal: jTA.vnG

"Recuerde que puede modificar su contraseña de acceso una vez ingrese al aplicativo"

Correo RECHAZO RIT

Al momento de consultar el Panel de Trabajo del RIT se va a encontrar que el Formulario se encuentra en estado **BORRADOR.** De esta manera puede editar los datos incorrectos y volver a realizar los pasos anteriores **Adjuntar (Paso 6)**, **Confirmar (Paso 7)** y **Firmar (Paso 8)**.

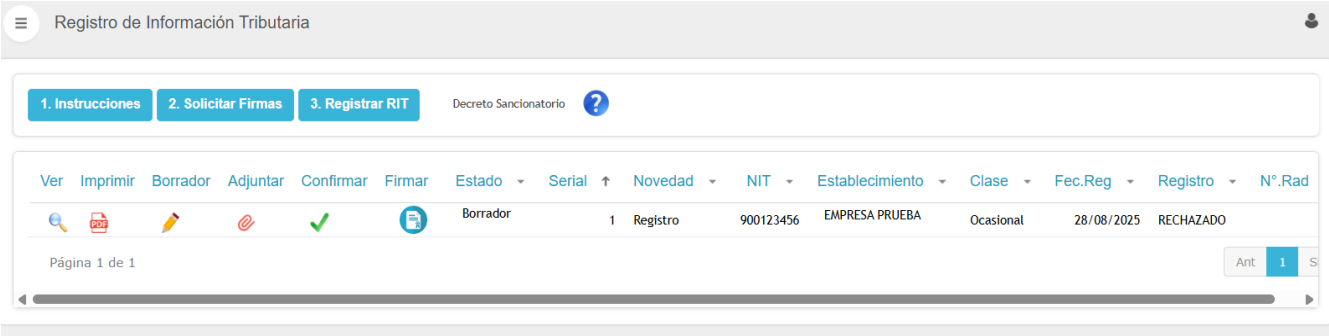

Registro de Información Tributaria

1. Instrucciones | 2. Solicitar Firmas | 3. Registrar RIT | Decreto Sancionatorio

Ver	Imprimir	Borrador	Adjuntar	Confirmar	Firmar	Estado	Serial	Novedad	NIT	Establecimiento	Clase	Fec.Reg	Registro	N°.Rad
						Borrador	1	Registro	900123456	EMPRESA PRUEBA	Ocasional	28/08/2025	RECHAZADO	

Página 1 de 1 Ant 1 S

Panel de Trabajo RIT – Estado BORRADOR